





PATTERNÜBERSICHT

REINING

LK 4A/B

Greenhorse Reining

Pattern 14

LK 3A/B

Pattern 8

LK 1/2 A/B

Pattern 13

JS Performance Horses

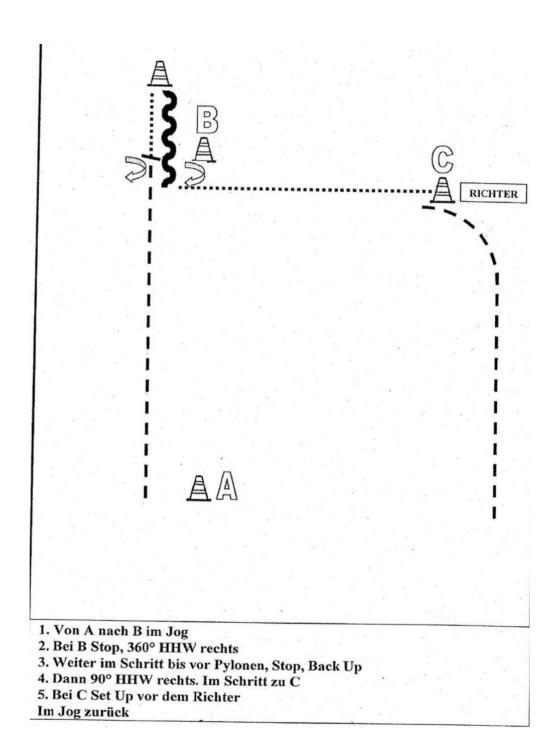
Jackpot Reining Julia Städele Pattern 12







LK 1/2 A/B und 3 A/B Showmanship at Halter

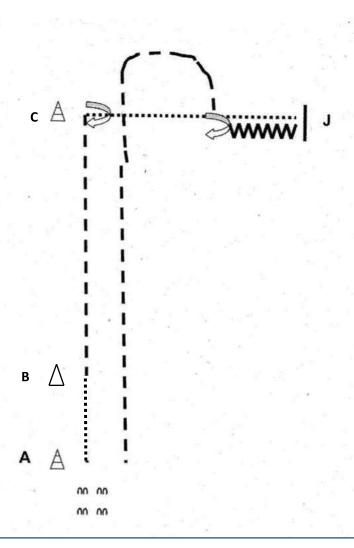








LK 4/5 A/B Showmanship at Halter



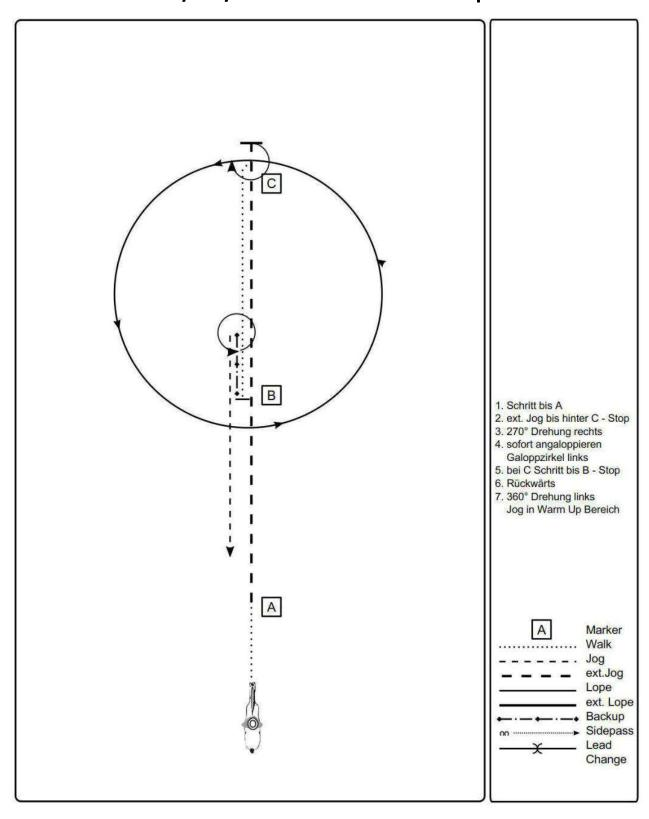
- 1 Be ready at A
- 2 Walk to B
- 3 Jog to C
- 4 Turn 90°
- 5 Walk to Judge
- 6 Set up for Inspection
- 7 After Set up back up 5 steps
- 8 Turn 270° and jog away







LK 1/2 A/B Western Horsemanship



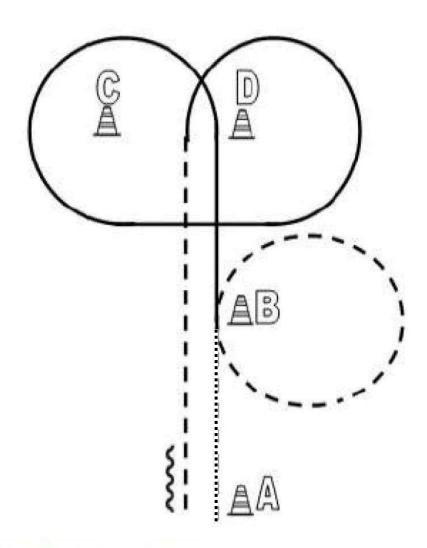






LK 3 A/B Western Horsemanship

Horsemanship LK 3 A/B



- 1) Bei A beginnend im Walk bis B
- 2) Bei B Jog, Jogvolte um B
- 3) Lope links um C und D
- 4) Jog bis A
- 5) Bei A Stop, backup, im Walk zurück ins WarmUp





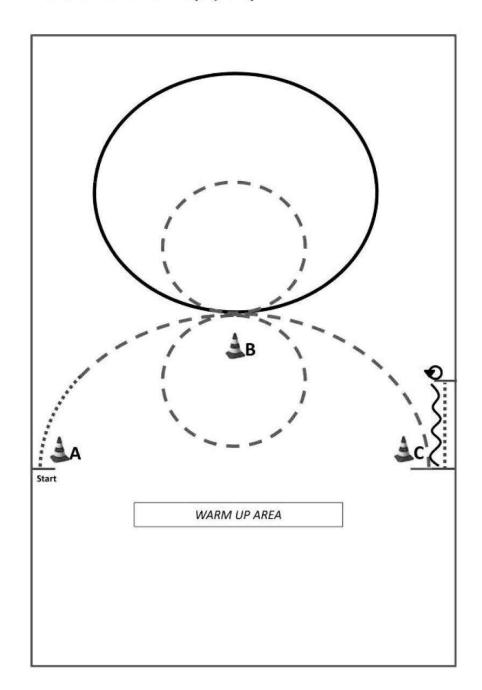


LK 4A/B und LK 5A/B Western Horsemanship

©Erstellt V.S. 03/2017

Pattern WHS LK 4 A/B, 5A/B





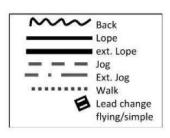
Be ready at A.

1) Walk, jog.

2) Jog small circle around B.

3) Jog small circle.
4) Lope left lead big circle.
5) Jog, stop.

7) 360 turn (right or left). 8) Walk, stop.







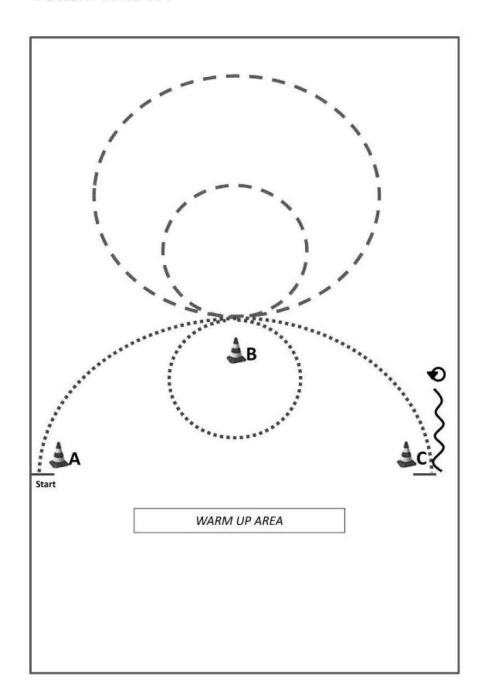


Walk Trot Western Horsemanship

©Erstellt V.S. 03/2017

Pattern WHS WT





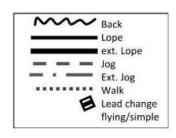
Be ready at A.

1) Walk.

2) Walk small circle around B right.
3) Jog big circle left.
4) Jog small circle left.

5) Walk, stop.

6) Back. 7) 180 turn (right or left).

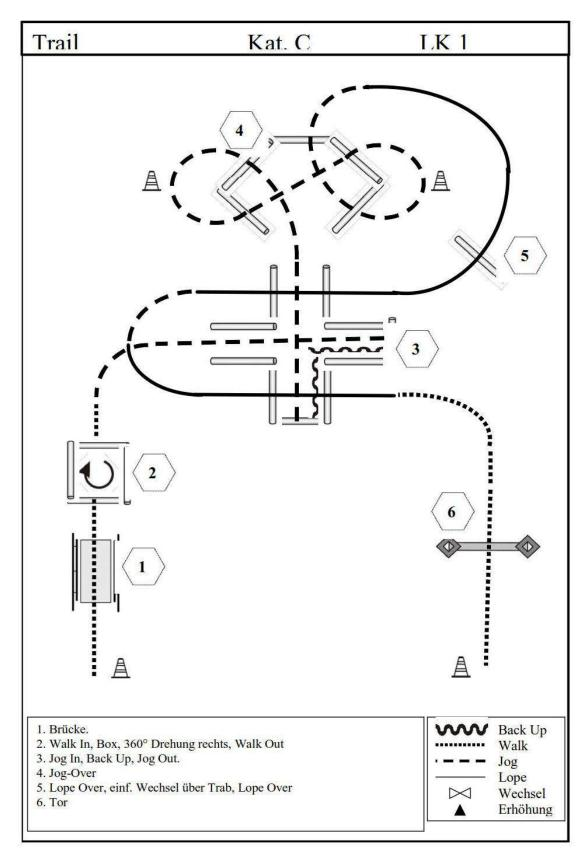








LK 1 A/B Trail

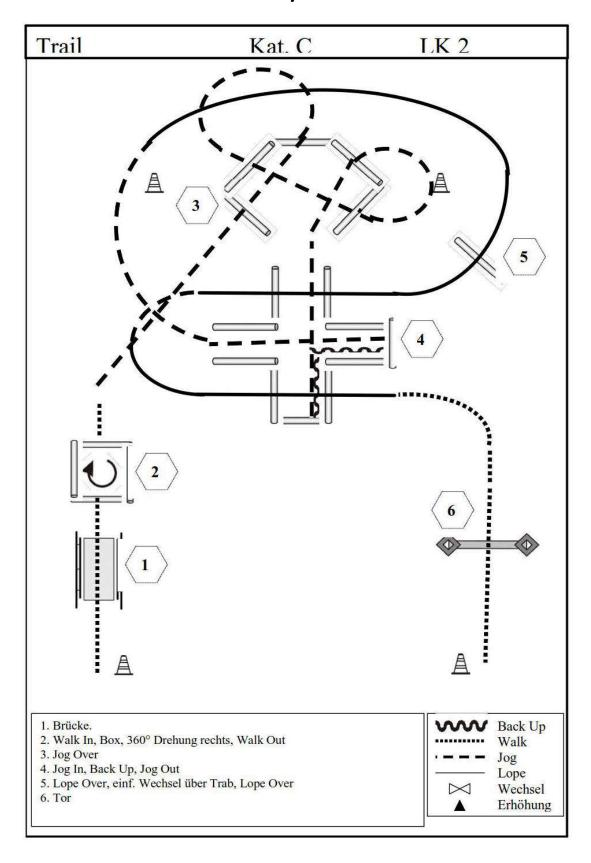








LK 2 A/B Trail









Freestyle Ranch Riding

| Halleneingang |
|---------------|

4 Schrittstangen in der Zirkelmitte

Pflichtmanöver: Walk, Trot, extended Trot, Lope, extended Lope, Stop, Backup, mind. 180° Turn zu jeder Seite, Walk over

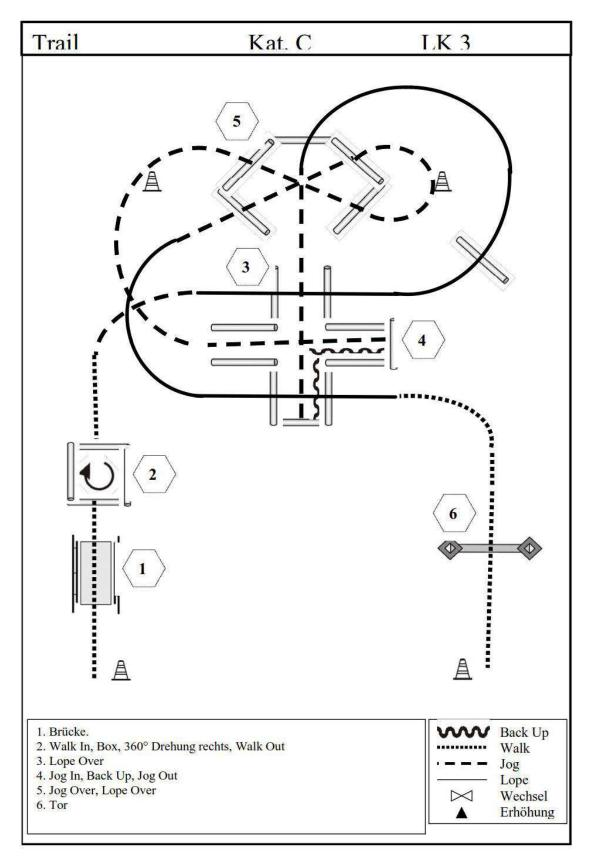
Max. 4 Minuten, Pluspunkte für Kostümierung und Musik, bitte Musik auf USB Stick beim Sprecher abgeben, mit Beschriftung (Reitername/Track)







LK 3 A/B Trail

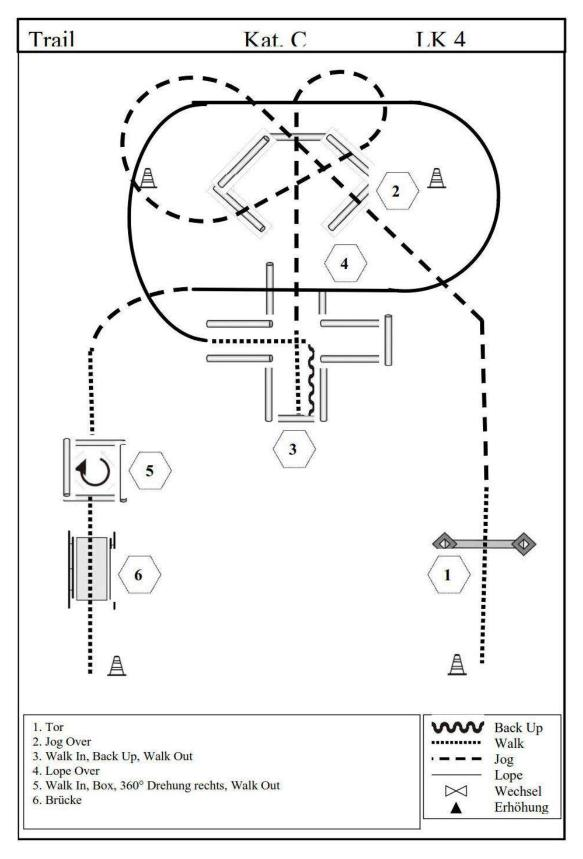








LK 4 A/B Trail

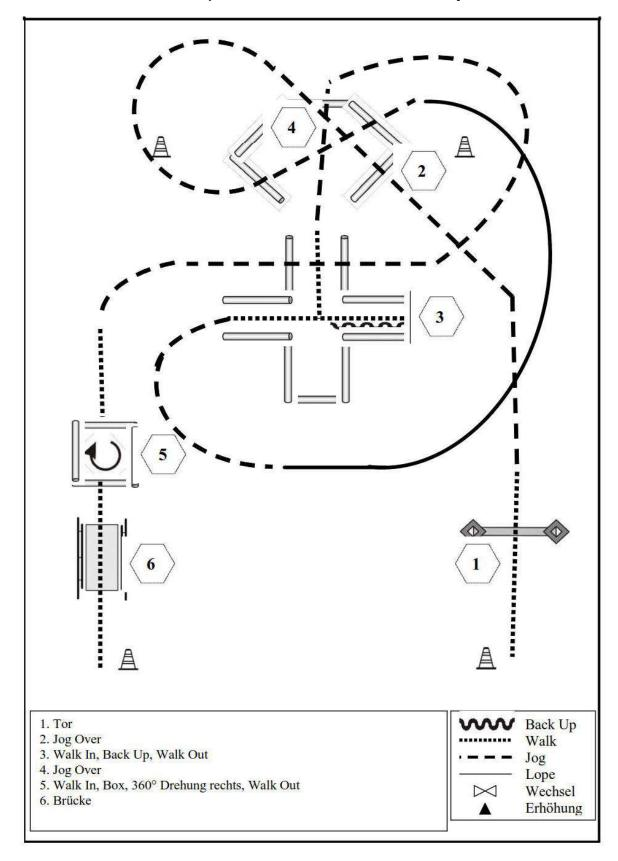








Greenhorse, Trail in Hand und LK 5 A/B Trail



++BEIM TRAIL IN HAND WIRD DIE GALOPPSTRECKE DURCH TRAB ERSETZT++

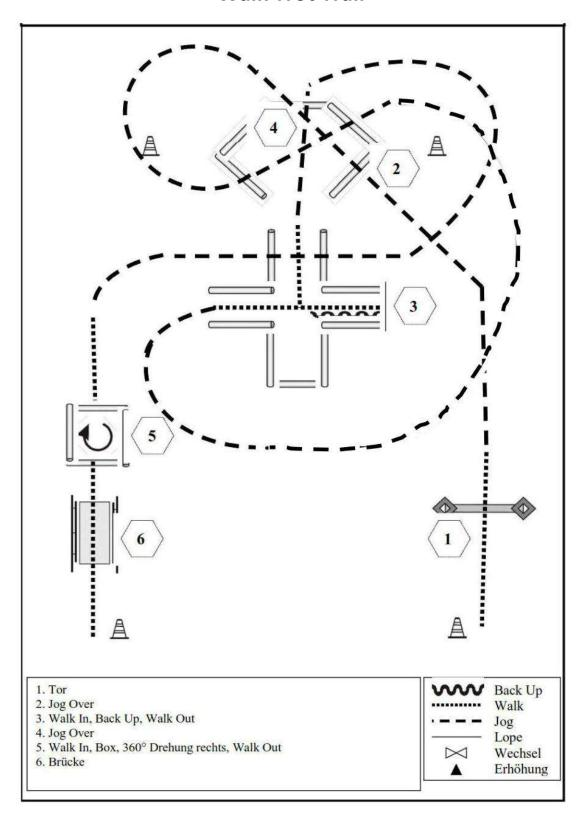
EWU C Turnier 24./25.08.2019







Walk Trot Trail



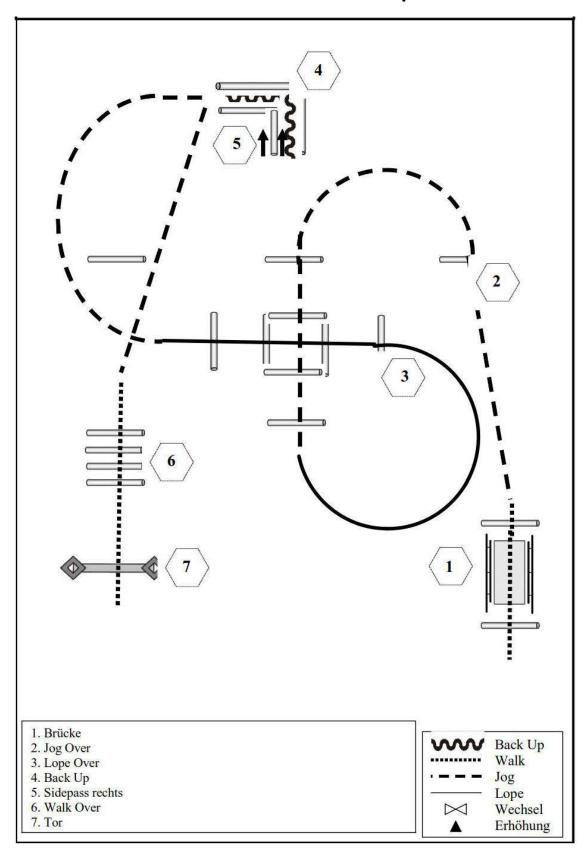
+++TOR OHNE FLÜGEL ODER SEIL, WIRD NUR DURCHRITTEN+++







Simone Queck Akademie Jackpot Trail

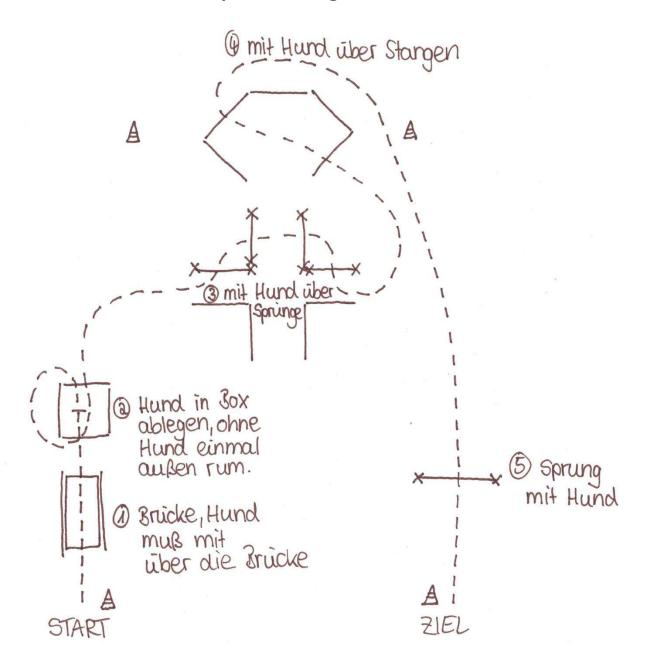








People and Dog Trail



Hund darf frei oder an der Leine geführt werden. Jedes ausgelassene Hindernisteil wird mit 5 Strafsekunden geahndet. Verlaufen im Parcours führt zum Ausschluß DER SCHWEUSTE GEWINNT



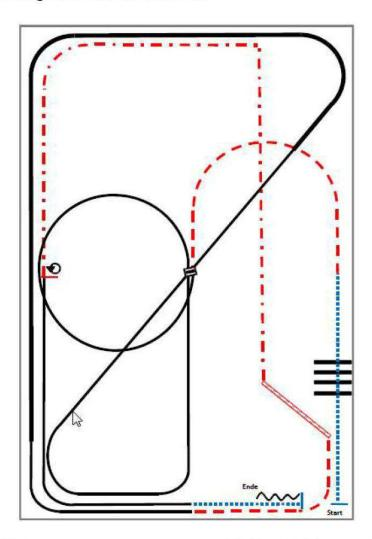




Allgäu Cowboy Jackpot Challenge Ranch Riding Arno Gorgasser

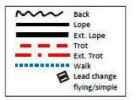
Pattern RR #3: LK 1/2 A/B sen. Quali

Arenagröße: mind. 20x40m



- 1) Walk.
- 2) Walkover.
- 3) Trot.
- 4) Lope right lead small circle, lope right lead.
- 5) Leadchange in the center of the arena.
- 6) Lope left lead.
- 7) Extended lope around the end of the arena and the long side, lope left lead.
- 8) Trot, trot two track left.
- 9) Extended trot.

- 10) Stop, 360° turn seach direction either way first.
- 11) Lope left lead.
- 12) Walk, stop, back.





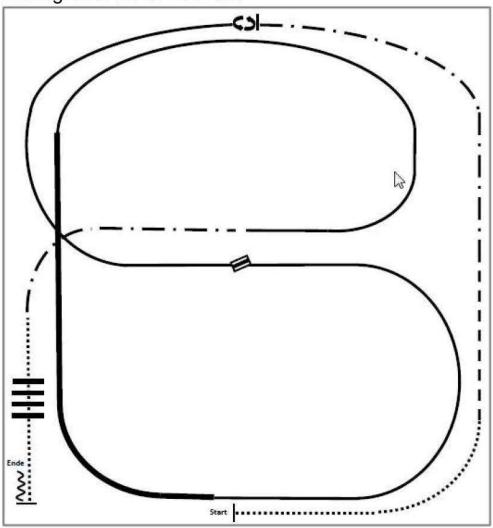




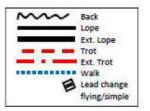
LK 1/2 A/B Ranch Riding

Pattern RR #7: LK 1/2 A/B sen. Quali

Arenagröße: mind. 20x40m



- 1. Walk
- 2. Trot
- 3. Ext. Trot, Stop
- 4. Turn left 360°
- 5. Lope left lead
- 6. Change leads
- 7. Lope right lead
- 8. Ext. Lope right lead9. Lope right lead
- 10. Ext. Trot
- 11. Walk over
- 12. Stop, Back



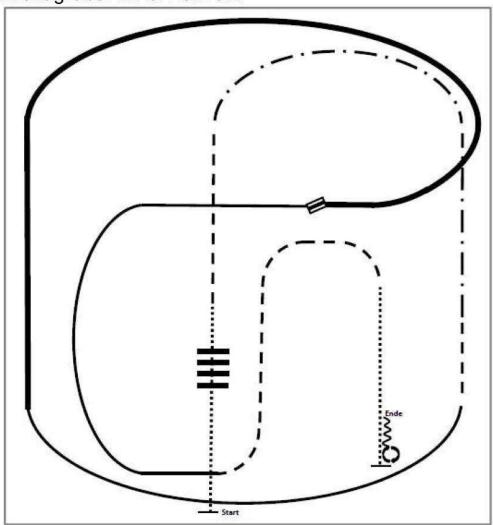




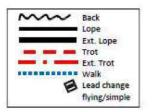


LK 3 A/B Ranch Riding

Pattern RR #9: LK3 A/B Arenagröße: mind. 20x40m



- 1. Walk over
- 2. Trot
- 3. Ext.Trot, Trot
- 4. Lope right lead
- 5. Ext. Lope right lead
- 6. Change leads
- 7. Lope left lead
- 8. Trot
- 9. Walk
- 10. Stop, Turn 360° each direction (either way first)
- 11. Back



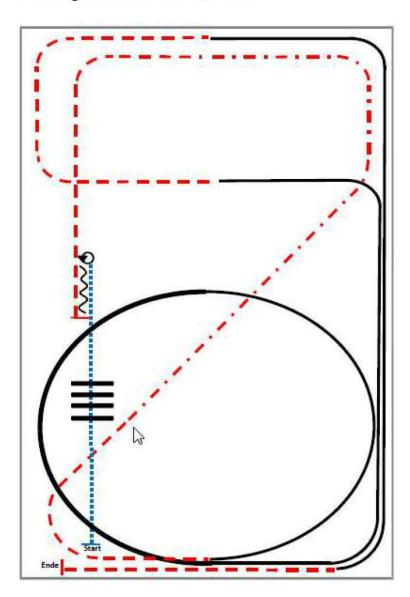




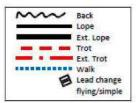


LK 4 A/B und LK 5 A/B Ranch Riding

Pattern RR #3: LK 4/5 A/B Arenagröße: mind. 20x40m



- 1) Walk.
- 2) Walk over, walk.3) Stop, 360° turn left or right.
- 4) Back.
- 5) Trot.
- 6) Extended trot, trot.
- 7) Lope left lead.
- 8) Extended lope, lope.
- 9) Trot.
- 10) Lope right lead.
- 11) Trot, stop.





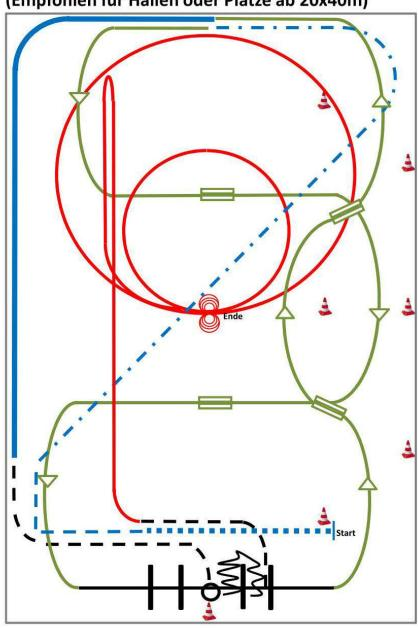




LK 1/2 A/B sen. Superhorse

Pattern SUHO 2018 #1: (Empfohlen für Hallen oder Plätze ab 20x40m)

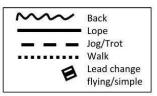




- 1) extended walk (RR)

- 2) trot, extended trot (RR)
 3) Galoppwechsel mit Seitenwechsel (WR)
 4) Galoppwechsel mit Seitenwechsel (WR)
- 5) lope over left lead (TH)

- 7) extended lope (RR) 8) jog, jog in, 360° turn either way (TH) 9) back up, jog out (TH)
- Rechtsgalopp, run down entlang der langen Seite, sliding stop mind. 6m von der Bande entfernt hinter dem Mittelmarker, rollback links, kein Verharren (RN)
 Zirkel Galopp (links), 1 groß und schnell, 2.klein und langsam (RN)
- 12) 4 spins links, 4 spins rechts (RN)



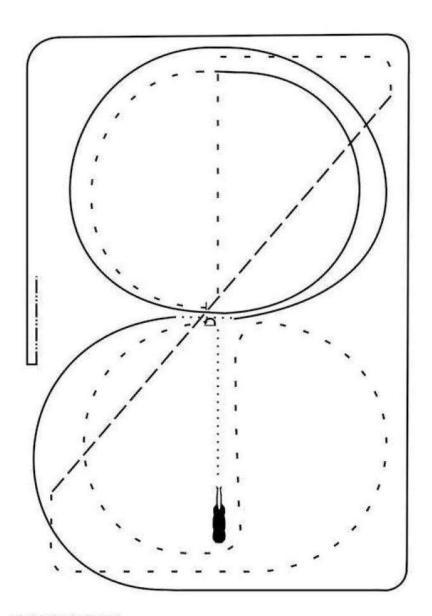






Greenhorse Basis

SO Greenhorse Basis



- 1. Anreiten im Schritt
- 2. Bei X antraben und auf der rechten Hand ganze Bahn, durch die Bahn wechseln, dabei Tritte verlängern, bei Erreichen des Hufschlages normaler Trab, auf dem Zirkel geritten, durch den Zirkel wechseln
- 3. Stop bei X, verharren, Hinterhandwendung nach links (180°),
- 4. Im Trab Zirkel nach rechts, Mitte der kurzen Seite rechts angaloppieren, auf dem Zirkel geritten und 1 1/2 Mal herum
- 5. Einfacher Wechsel (über Schritt) bei X
- 6. Im Linksgalopp auf dem Zirkel geritten, ganze Bahn wie gezeichnet
- 7. Nach der Mitte der langen Seite Stop, verharren
- 8. eine Pferdelänge rückwärts richten



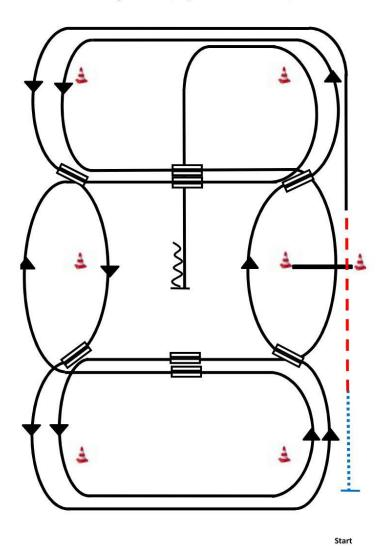




LK 1-3 Western Riding



§ 7606 Western Riding-Pattern 5 (empfohlen für kl. Arenen)



- 1) Schritt, Übergang zum Trab zwischen den ersten beiden Markern, Trab über die Stange.
- 2) Übergang zum Linksgalopp vor dem letzten Marker, Galopp an der kurzen Seite.
- 3) 1. Galoppwechsel auf der Linie.
- 4) 2. Galoppwechsel auf der Linie.
- 5) 3. Galoppwechsel auf der Linie.6) 4. Galoppwechsel auf der Linie.
- 7) 1.Galoppwechsel mit Seitenwechsel.8) Galopp über die Stange.
- 9) 2. Galoppwechsel mit Seitenwechsel.10) 3. Galoppwechsel mit Seitenwechsel.
- 11) 4. Galoppwechsel mit Seitenwechsel.
- 12) Mitte der kurzen Seite abwenden, stop auf Höhe des Mittelmarkers, Rückwärtsrichten mind. 3m.

